


## Ôn tập Tin Học lớp 5 - Bài thực hành số 3

**Câu 1:** Em hãy mở phần mềm soạn thảo văn bản Word, sử dụng




nút lệnh **Insert** để tạo các biển báo giao thông trong trang soạn thảo như nội dung bên dưới và lưu vào thư mục **Ôn Tập** với tên **Biển báo giao thông**

### MỘT SỐ BIỂN BÁO GIAO THÔNG




**Nhường Đường Cho Xe Cơ Giới Đi Ngược Chiều Qua Đường Hẹp**

\_\*\_\*\_\*\_\*\_\*\_\*\_\*\_\*\_\*\_\*\_



**CÁC XE CHỈ ĐƯỢC ĐI THẲNG VÀ Rẽ PHẢI**



**GIAO NHAU VỚI ĐƯỜNG KHÔNG ƯU TIÊN**

***Câu 2: Tạo nhãn vở trong trang soạn thảo theo mẫu ở sách giáo khoa trang 58 và lưu vào thư mục Ôn Tập với tên Nhãn vở***

***Lưu ý: Các em có thể sử dụng phông chữ, màu nền tùy ý.***